

# Jak se připojit k Microsoft Teams a kde najít materiály pro žáky

Adresa pro přihlášení: <https://office.com>

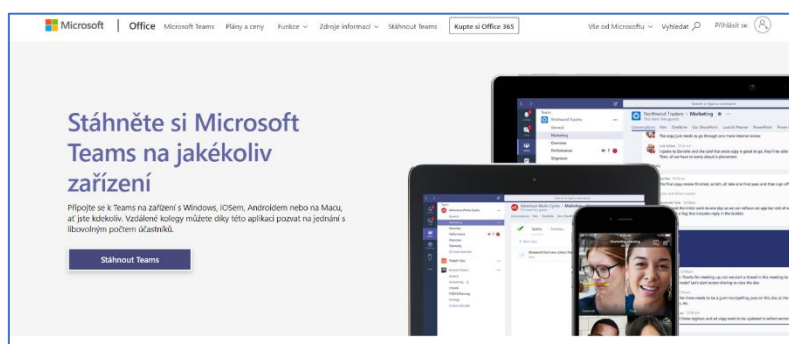
## Přihlašovací údaje

Přihlašovací jméno (e-mail): [zak@vaseskolnidomena.cz](mailto:zak@vaseskolnidomena.cz)

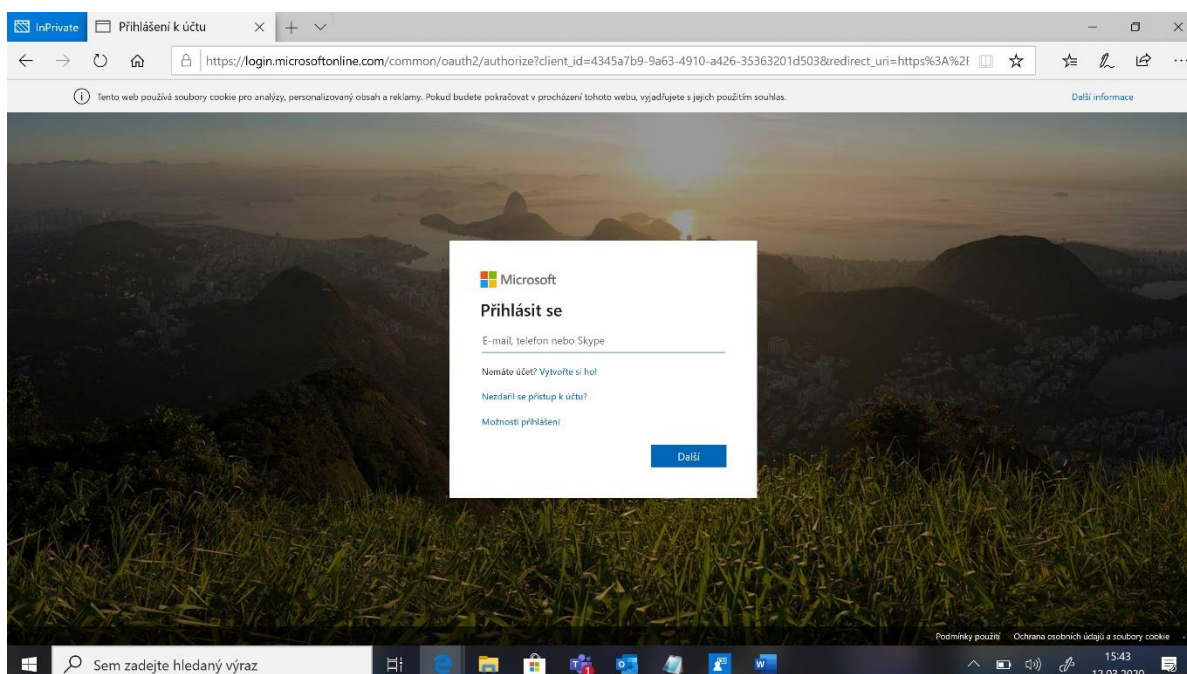
V případě, že si žák heslo nepamatuje, kontaktujte nás e-mailem a heslo aktualizujeme. Použijte prosím e-mailovou adresu, kterou jste ve škole uvedli jako svůj e-mailový kontakt.

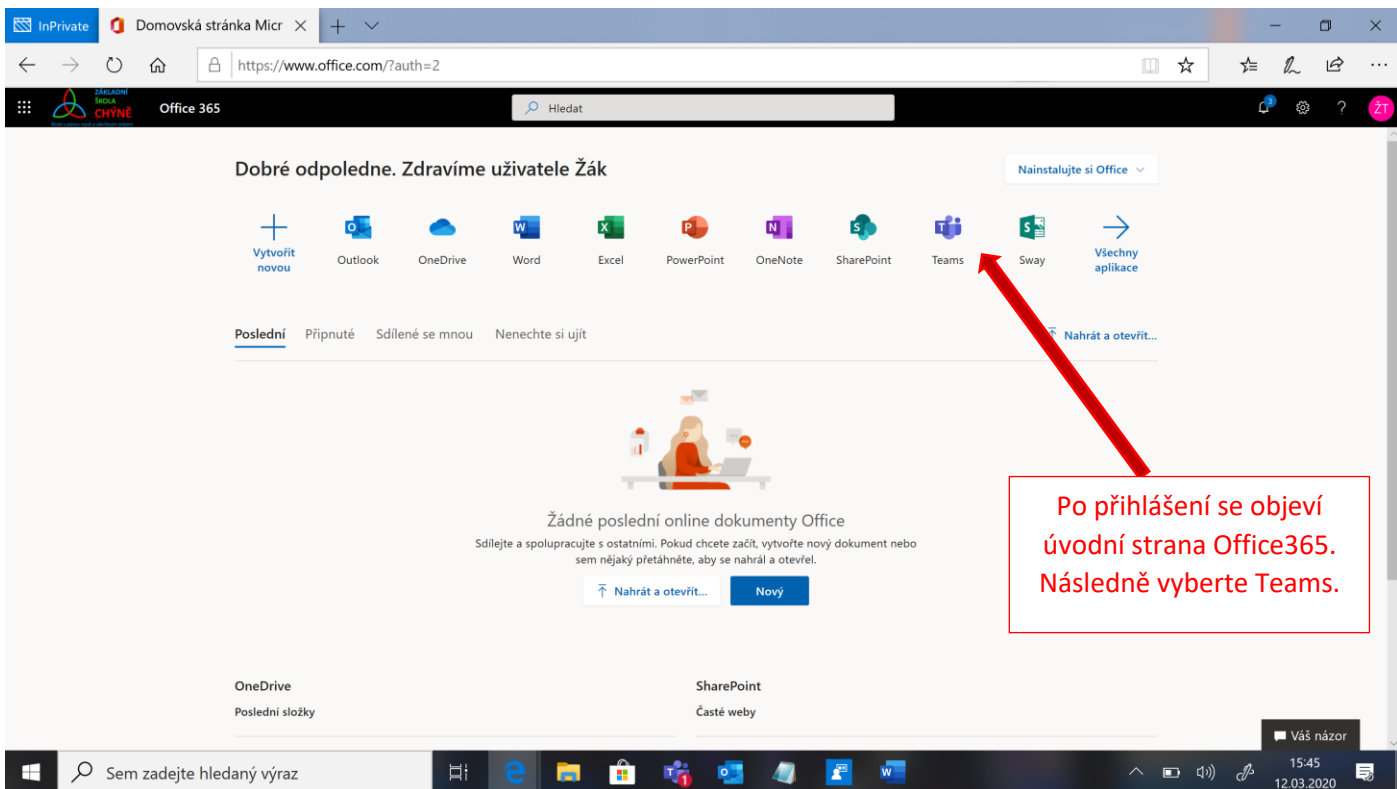
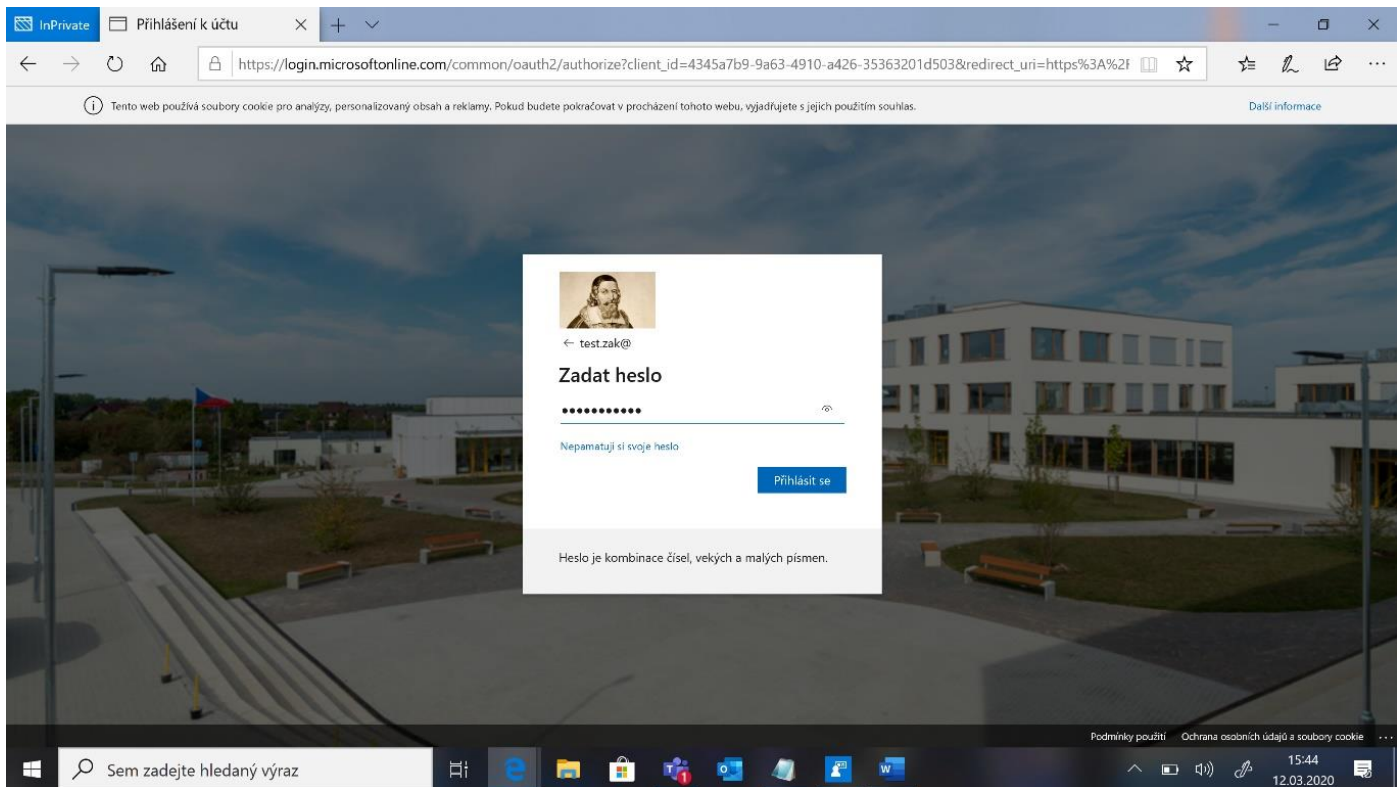
Kontaktní e-mail pro změnu hesla:

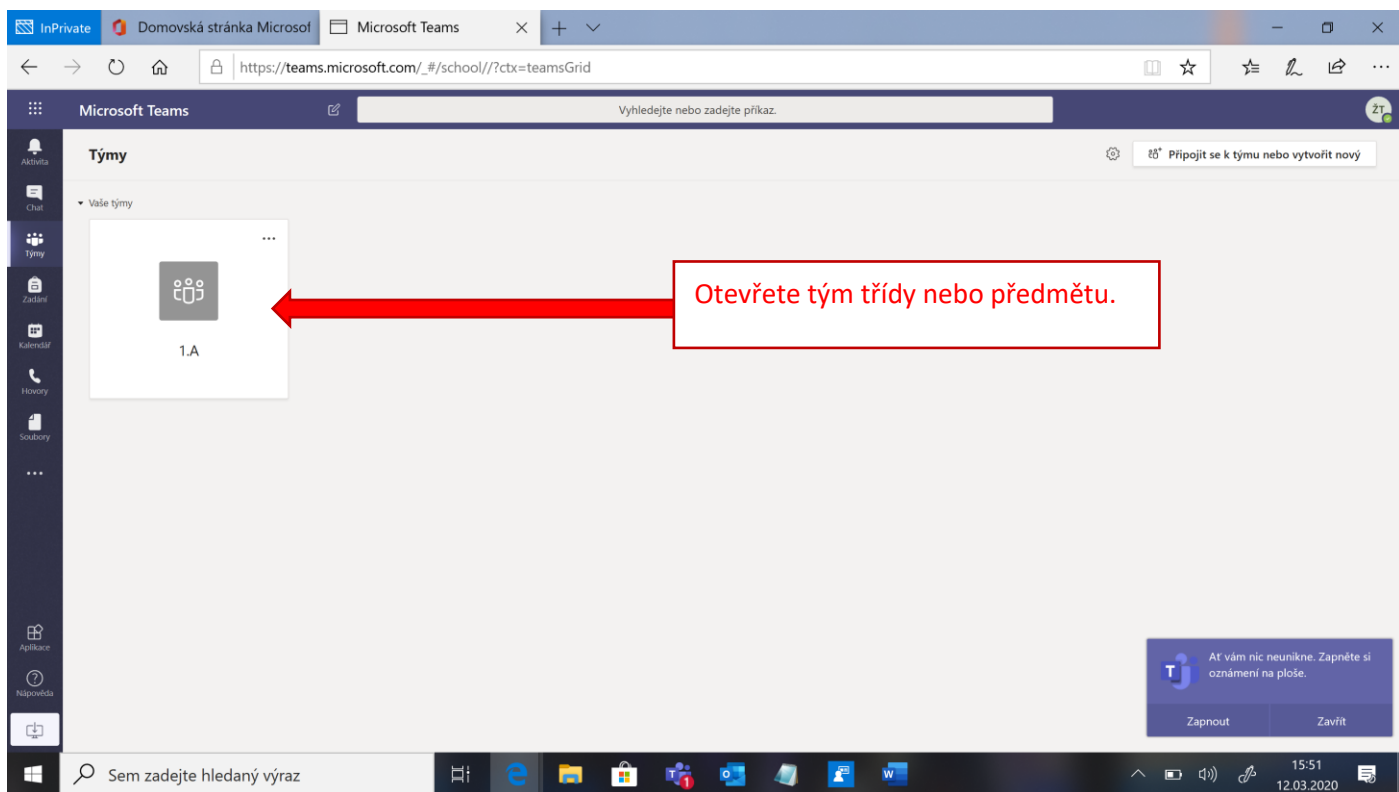
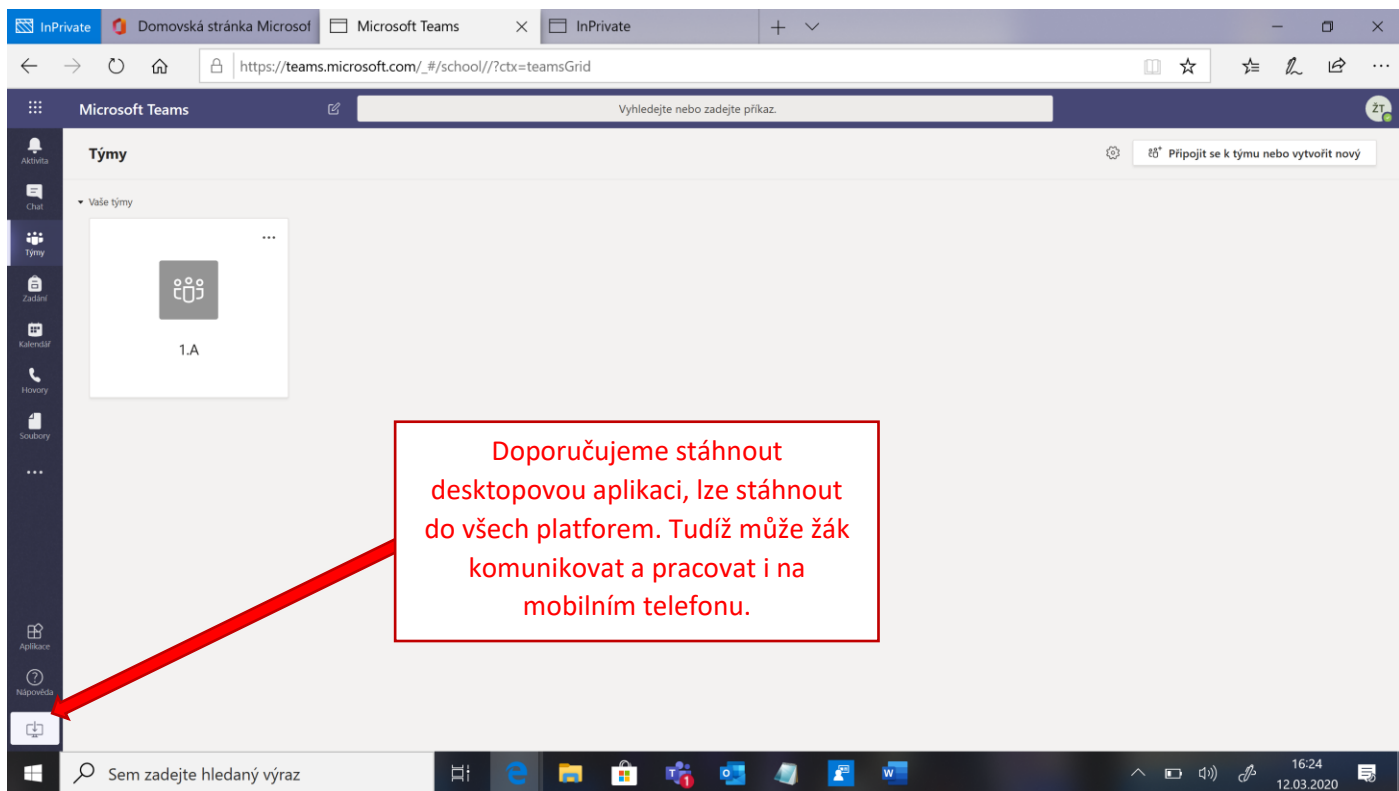
Aplikaci Teams můžete používat přes webový prohlížeč nebo si stáhnout aplikaci. Ta je dostupná pro všechny platformy včetně mobilních (Android / iPhone): <https://products.office.com/cs-cz/microsoft-teams/download-app>



Pokud využijete webový prohlížeč, zadejte adresu <https://office.com> a přihlaste se.







**Záložka „Přspěvky“ je pro chat a společnou komunikaci všech členů týmu.**

**Zde zahájíte novou konverzaci (zprávu). Novou konverzaci zahajujete při změně tématu či jiném dotazu, než je výše uvedený (pro udržení přehlednosti chatu). V ostatních případech použijte tlačítko odpovědět, které naleznete přímo u příspěvku.**

Microsoft Teams interface showing the 'Obecné' channel. The 'Přspěvky' tab is selected. A post by 'Lucie Fundáková' is visible with an assignment titled 'Seminární práce - přírodověda'. The bottom chat area shows a message from 'Žák Test'.

**Složka „Výukové materiály“ nám slouží jako prostor pro vkládání materiálů od učitele, pro Vás je zpřístupněn pouze pro čtení nebo pro stažení.**

**V záložce „Soubory“ naleznete veškeré výukové materiály sdílené učitelem.**

Microsoft Teams interface showing the 'Obecné' channel. The 'Soubory' tab is selected. A file named 'Výukové materiály' is visible. The bottom status bar shows the time as 16:06 on 12.03.2020.

Microsoft Teams interface showing the "Obecné" (General) channel of the "1.A" team. The "Soubory" (Files) tab is active, displaying a list of files under the "Výukové materiály" (Teaching materials) folder. A red circle highlights the list, and a red arrow points to a text box.

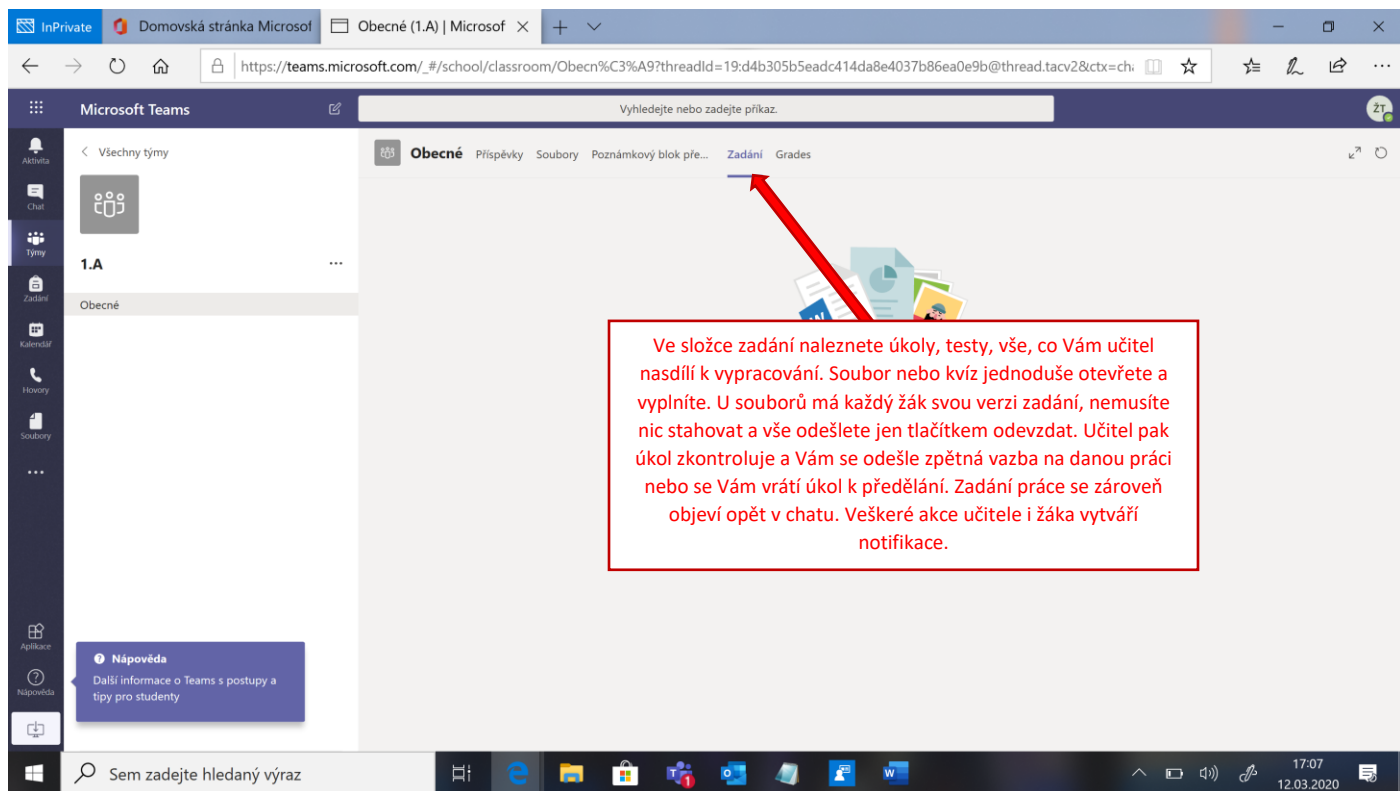
Ve výukových materiálech můžete nalézt další podložky.

Název	Změněno	Autor změny
Český jazyk	před 4 hodinami	Lucie Fundáková
Matematika	před 4 hodinami	Lucie Fundáková
Přírodověda	před 4 hodinami	Lucie Fundáková

Microsoft Teams interface showing the "Obecné" (General) channel of the "1.A" team. The "Soubory" (Files) tab is active, displaying a list of files under the "Výukové materiály" (Teaching materials) folder. A red circle highlights the list, and a red arrow points to a text box.

Soubor ve složce „Výukové materiály“ je pouze pro čtení, stáhnout jej můžete kliknutím na tři tečky vedle souboru.

Název	Změněno	Autor změny
Č text - jak si vyrobit duhu.docx	před 4 hodinami	Fundáková



Manuál dávám k dispozici pro další úpravy a následnou distribuci dle potřeby Vaší školy.

Lucie Fundáková, ZŠ a MŠ Chýně

Lenka Winterová, ZŠ a MŠ Nedvědova